Datos provisionales. Los datos adquieren carácter definitivo transcurridos 12 meses desde su fecha de publicación.

Fuente: IET ***www.iet.tourspain.es***
Toda persona que utilice estos datos deberá citar, en cualquier publicación que haga uso de ellos, al IET como fuente del dato y la operación estadística de la que proceden los datos.

GOBIERNO DE ESPAÑA
MINISTERIO DE INDUSTRIA, ENERGIA Y TURISMO
Secretaría de Estado de Turismo
Instituto de Turismo de España
Instituto de Estudios Turísticos

mayo2012

NOTA DE COYUNTURA

frontur movimientos turísticos en fronteras

Llegadas de turistas internacionales, ***por meses***
2010, 2011 y 2012

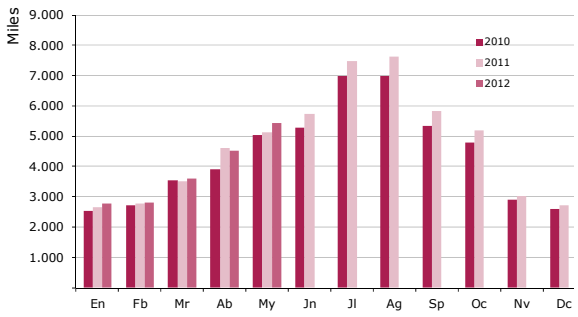

Fuente: IET. Movimientos turísticos en fronteras (Frontur).

Porcentaje de turistas internacionales, ***según país de residencia***
Mayo 2012

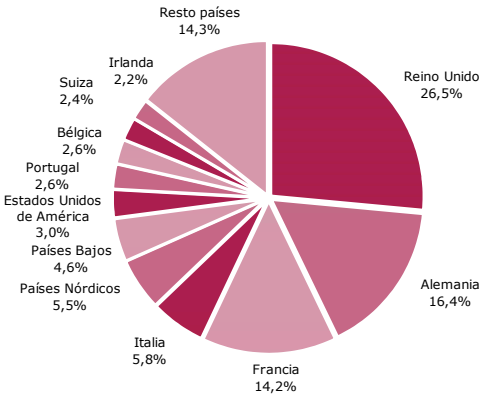

Fuente: IET. Movimientos turísticos en fronteras (Frontur).

España recibió en mayo 5,4 millones de turistas internacionales, lo que refleja un incremento interanual del 5,8%, 297 mil turistas más que en el mismo periodo de 2011. Este volumen de llegadas es el más alto de los registrados en los meses de mayo de los últimos tres años.

Alemania genera la mayor parte de la subida del mes y Cataluña es la comunidad autónoma que más se beneficia de la misma. Las demás comunidades principales crecen, excepto Andalucía.

En el periodo enero-mayo las llegadas internacionales han ascendido a 19,1 millones de visitas, acumulado un crecimiento del 2,4%.

MERCADOS EMISORES

Reino Unido protagoniza este mes un crecimiento del 1,2%, tras el fuerte descenso del mes anterior. Cataluña recibe la mayor parte de este nuevo flujo de turistas, mientras sus principales destinos, Baleares y Canarias, apenas muestran variación.

Alemania se convierte este mes en el mercado que más crece en valores absolutos, con 133 mil desplazamientos más que hace un año. Su destino por excelencia, Baleares, fue el que más se benefició de este buen resultado.

Francia incrementa su volumen de visitas un 6,3%, alcanzando los 772 mil turistas. Cataluña, su principal destino, acoge la mayoría de estas nuevas llegadas.

Italia crece este mes un 3,5%, repartiéndose la Comunidad de Madrid y Cataluña este mayor flujo de turistas. Los países nórdicos vuelven a la senda del crecimiento de los meses anteriores, tras el fuerte descenso en abril. Baleares concentra el grueso de esta subida.

Entre el resto de mercados fue reseñable la favorable evolución llevada a cabo tanto por los mercados latinoamericanos como por el "resto del Mundo".

COMUNIDADES AUTÓNOMAS DE DESTINO PRINCIPAL

Cataluña fue en mayo el primer destino de los turistas internacionales, protagonizando una significativa subida

Tasa de variación de turistas internacionales, ***según país de residencia***

Mayo 2012

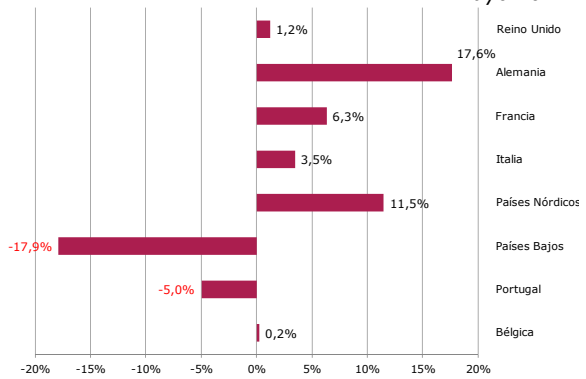

Fuente: IET. Movimientos turísticos en fronteras (Frontur).

Turistas ***según comunidad autónoma de destino principal*** *(% sobre el total)*

Mayo 2012

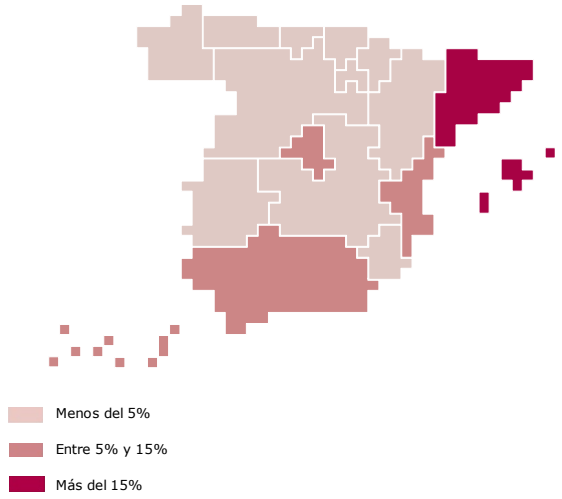

Fuente: IET. Movimientos turísticos en fronteras (Frontur).

Tasa de variación de turistas internacionales ***según comunidad autónoma de destino principal***

Mayo 2012

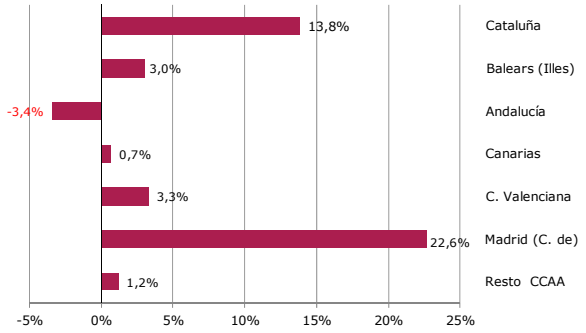

Fuente: IET. Movimientos turísticos en fronteras (Frontur).

del 13,8%, en línea con lo acontecido en los meses anteriores. Reino Unido ha sido uno de los mercados que más ha contribuido a este avance.

Baleares se posiciona este mes como segundo destino nacional, como consecuencia del comienzo de su temporada alta. Su evolución respecto al mismo mes de 2011 es positiva (+3%), siendo Alemania el mercado que más favorece este resultado.

Andalucía acumula cinco meses consecutivos de caídas, retrocediendo en mayo un -3,4%. Este retroceso está motivado, fundamentalmente, por la menor afluencia de turistas británicos, su principal mercado emisor.

Canarias, en cuarto lugar, se incrementa levemente, tras el fuerte descenso sufrido el mes pasado. Reino Unido, su principal mercado emisor, permanece constante, mientras Alemania se convierte en el mercado que más crece en el archipiélago. Los viajes con paquete turístico muestran este mes un crecimiento moderado, tras el retroceso acontecido en abril.

La Comunidad Valenciana sube por primera vez en este año, un 3,3%, debido al crecimiento generalizado de todos los mercados principales, especialmente Francia.

La Comunidad de Madrid consolida el crecimiento iniciado a comienzos del año, continuando en mayo con una importante subida. Italia es el mayor impulsor de este positivo resultado.

El resto de comunidades en su conjunto crecieron un 1,2%, destacando por su fuerte subida el País Vasco.

VÍAS DE ACCESO, ALOJAMIENTO Y FORMA DE ORGANIZACIÓN

Las llegadas por aeropuerto vuelven este mes a la senda del crecimiento (6,7%), tras la interrupción del mes pasado. Las de carretera también registran cifras positivas, protagonizando el primer avance en lo que va de año (4,4%).

Los turistas que optan por el alojamiento hotelero experimentan un crecimiento interanual del 7,7%, superior al registrado por el alojamiento no hotelero (1,3%). La vivienda alquilada impulsa este último crecimiento.

Los turistas que contrataron paquete turístico recuperan la tendencia creciente anterior, tras la interrupción de abril, mientras los que optaron por otras formas de viaje subieron un 5,9%, después de tres meses consecutivos de caídas.

Llegadas de turistas internacionales

Mayo 2012

	Mensual			Acumulado		
	Total turistas	Porcentajes verticales	Variación Interanual	Total turistas	Porcentajes verticales	Variación interanual
SEGÚN PAÍS DE RESIDENCIA						
TOTAL	***5.432.309***	***100***	***5,8***	***19.147.025***	***100***	***2,4***
Reino Unido	1.438.943	26,5	1,2	4.311.840	22,5	-2,3
Alemania	888.217	16,4	17,6	3.134.165	16,4	6,1
Francia	772.004	14,2	6,3	2.844.880	14,9	3,8
Italia	314.518	5,8	3,5	1.231.473	6,4	2,0
Países Nórdicos	300.195	5,5	11,5	1.615.716	8,4	0,8
Países Bajos	247.178	4,6	-17,9	823.632	4,3	-5,1
Portugal	143.307	2,6	-5,0	621.230	3,2	-6,4
Bélgica	139.143	2,6	0,2	552.447	2,9	-6,2
Suiza	130.238	2,4	15,2	475.641	2,5	13,6
Irlanda	118.457	2,2	-7,7	369.006	1,9	-10,5
Resto Europa	351.096	6,5	2,2	1.236.971	6,5	1,7
Estados Unidos de América	160.582	3,0	10,0	449.540	2,3	8,3
Resto América	206.757	3,8	27,3	717.882	3,7	35,5
Resto mundo	221.674	4,1	26,6	762.603	4,0	14,6
SEGÚN COMUNIDAD DE DESTINO						
TOTAL	***5.432.309***	***100***	***5,8***	***19.147.025***	***100***	***2,4***
Cataluña	1.432.333	26,4	13,8	4.845.202	25,3	12,8
Balears (Illes)	1.221.693	22,5	3,0	2.316.010	12,1	0,2
Andalucía	735.642	13,5	-3,4	2.566.765	13,4	-6,3
Canarias	634.795	11,7	0,7	4.291.638	22,4	-0,6
C. Valenciana	499.884	9,2	3,3	1.643.638	8,6	-6,7
Madrid (C. de)	480.176	8,8	22,6	1.843.410	9,6	12,5
Resto CCAA	427.787	7,9	1,2	1.640.363	8,6	0,5
SEGÚN VÍAS DE ACCESO						
TOTAL	***5.432.309***	***100***	***5,8***	***19.147.025***	***100***	***2,4***
Aeropuertos	4.452.375	82,0	6,7	15.603.684	81,5	3,6
Carreteras	856.246	15,8	4,4	3.076.499	16,1	-1,3
Otros	123.688	2,3	-13,4	466.842	2,4	-11,1
SEGÚN TIPO DE ALOJAMIENTO						
TOTAL	***5.432.309***	***100***	***5,8***	***19.147.025***	***100***	***2,4***
Alojamiento hotelero	3.875.270	71,3	7,7	12.952.048	67,6	5,3
Alojamiento no hotelero	1.553.822	28,6	1,3	6.178.868	32,3	-3,1
Vivienda Propia y de Familiares o amigos	877.380	16,2	-11,2	3.808.417	19,9	-4,5
Vivienda Alquilada	413.369	7,6	24,9	1.426.453	7,4	-6,7
Otros Alojamientos	263.073	4,8	22,3	943.998	4,9	9,9
Sin especificar	3.217	0,1	-	16.108	0,1	-
SEGÚN FORMA DE ORGANIZACIÓN						
TOTAL	***5.432.309***	***100***	***5,8***	***19.147.025***	***100***	***2,4***
Sin paquete	3.606.210	66,4	5,9	13.087.379	68,4	1,1
Con paquete	1.822.882	33,6	5,4	6.043.537	31,6	5,5
No procede	3.217	0,1	-	16.108	0,1	-